

# PL1001

## Установка/обновление/переустановка Рутокен Плагина

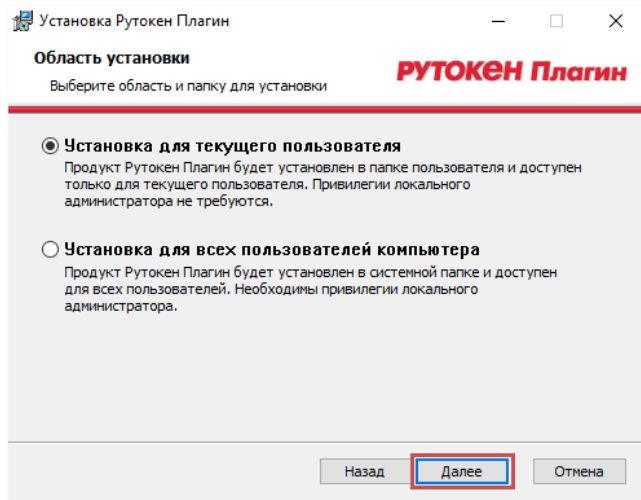
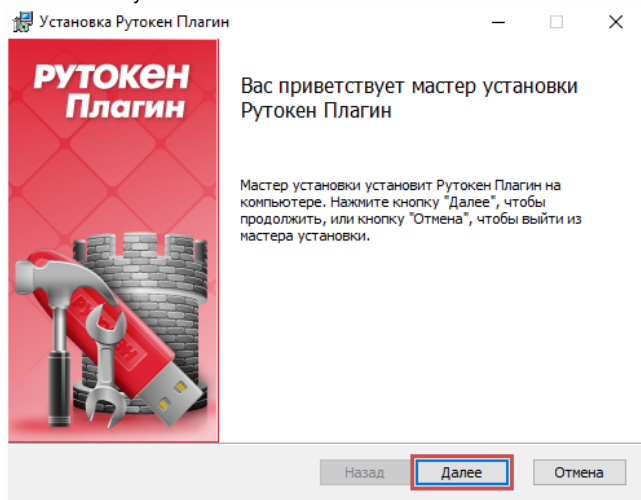
Если Рутокен Плагин работает некорректно или вышла новая версия, нужно переустановить/обновить Рутокен Плагин и удалить временные файлы веб-сайтов.

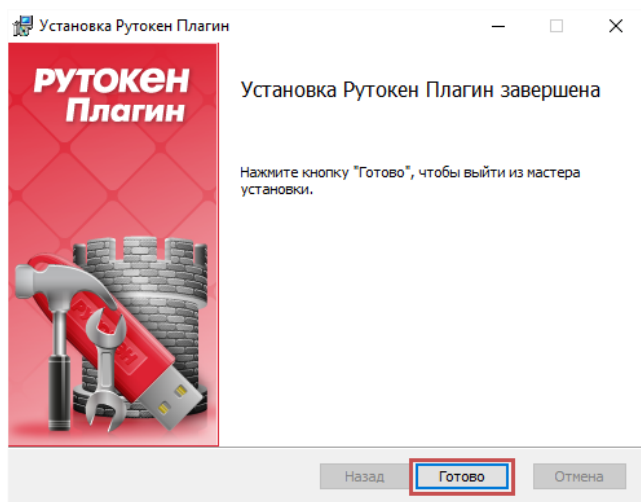
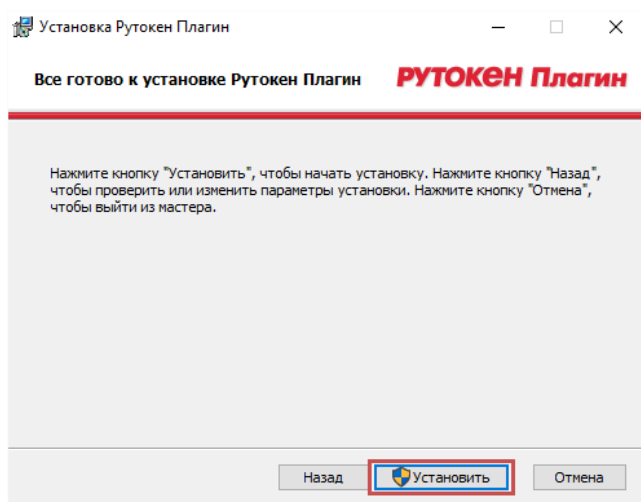
В зависимости от используемого браузера, настройка может отличаться. Выберите браузер:

### 1. Установка/обновление/переустановка Рутокен Плагина

Загрузите последнюю версию Рутокен Плагина с нашего [сайта](#)

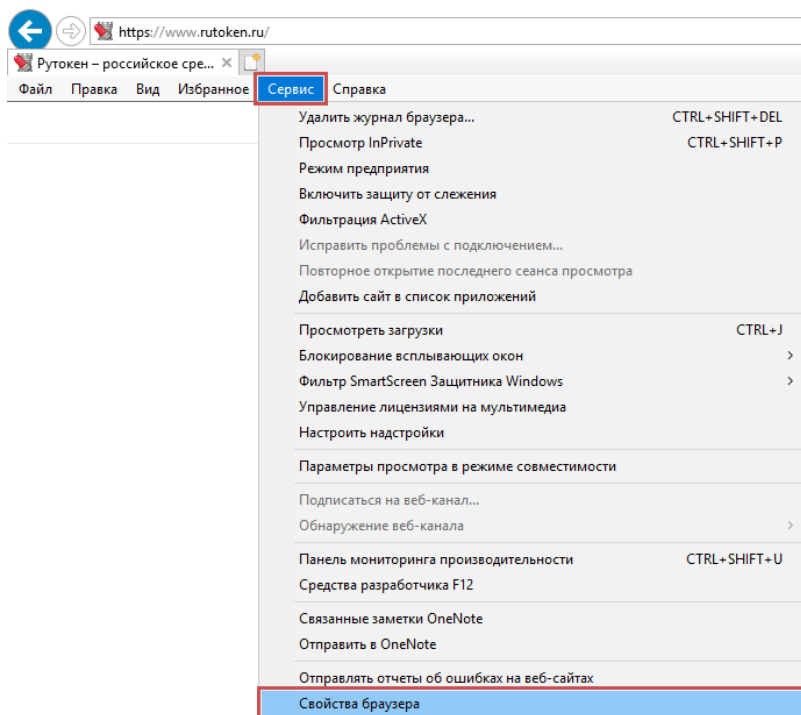
Установите Рутокен Плагин





## 2. Удаление временных файлов Интернета и веб-сайтов

Откройте "Свойства браузера" ("Свойства обозревателя") через пункт меню "Сервис" - "Свойства браузера" или кнопка "Сервис" - "Свойства браузера".



На вкладке "Общие" нажмите кнопку "Удалить..."

Выберите пункт "Временные файлы Интернета и веб-сайтов" и нажмите кнопку "Удалить"

Свойства браузера ? X

Содержание Подключения Программы Дополнительно

Общие Безопасность Конфиденциальность

Домашняя страница

Чтобы создать вкладки домашних страниц, введите каждый из адресов с новой строки.

<http://www.rutoken.ru/>

Текущая Исходная Использовать новую вкладку

Автозагрузка

☐ Начинать с вкладок, открытых в предыдущем сеансе

☒ Начинать с домашней страницы

Вкладки

Настройка вкладок для отображения веб-страниц. Вкладки

Журнал браузера

Удаление временных файлов, журнала, файлов cookie, сохраненных паролей и данных веб-форм.

☒ Удалять журнал браузера при выходе

Удалить... Параметры

Представление

Цвета Языки Шрифты Оформление

OK Отмена Применить

Печать >

Файл >

Масштаб (100%) >

Безопасность >

Добавить сайт в список приложений

Просмотреть загрузки CTRL+J

Настроить надстройки

Средства разработчика F12

Перейти к закрепленным сайтам

Параметры просмотра в режиме совместимости

Свойства браузера

О программе

Удаление истории обзора X

☐ Сохранить данные избранных веб-сайтов

Сохранение файлов cookie и временных файлов Интернета, позволяющих вашим избранным сайтам сохранять параметры и отображаться быстрее.

☒ Временные файлы Интернета и веб-сайтов

Копии веб-страниц, изображения и медиафайлы, сохраненные для ускорения повторного обзора.

☐ Файлы cookie и данные веб-сайтов

Файлы или базы данных, создаваемые на компьютере веб-сайтами для сохранения предпочтений или повышения производительности веб-сайтов.

☐ Журнал

Список ранее посещенных веб-сайтов.

☐ Журнал скачанных файлов

Список скачанных файлов.

☐ Данные веб-форм

Сохраненные данные, вводившиеся в веб-формы.

☐ Пароли

Сохраненные пароли, автоматически вводимые при входе на ранее посещенные веб-сайты.

☐ Данные защиты от отслеживания, фильтрации ActiveX и Do Not Track

Список веб-сайтов, исключенных из фильтрации, данные, используемые защитой от отслеживания для определения служб, которые могут отслеживать ваши действия в Интернете, а также исключения для запросов Do Not Track.

[Подробнее об удалении истории обзора](#)

Удалить Отмена

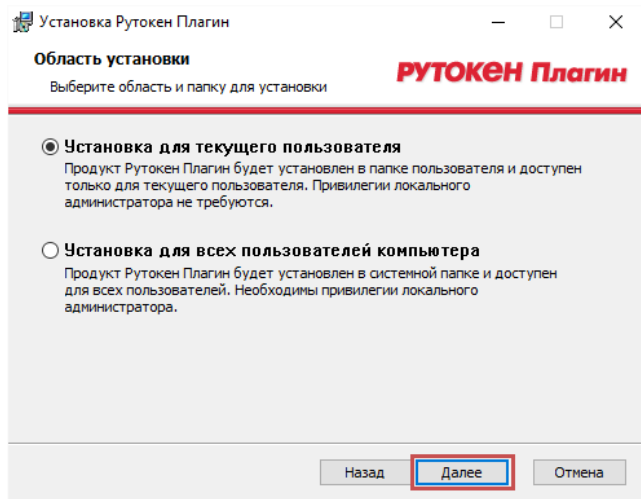
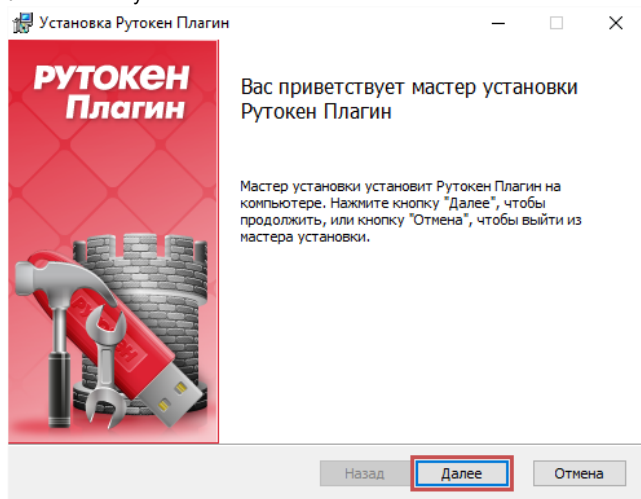
### 3. Проверка работы

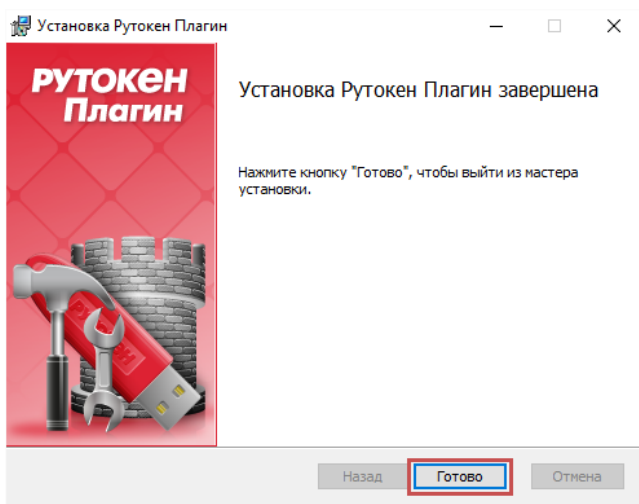
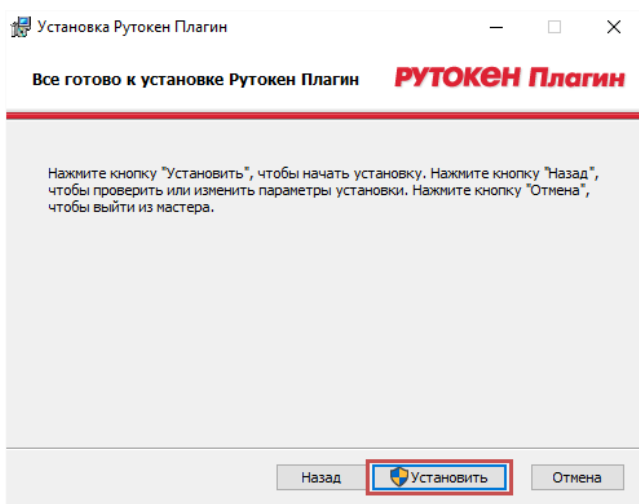
Повторите работу с использованием Рутокен Плагина.

#### 1. Установка/обновление/переустановка Рутокен Плагина

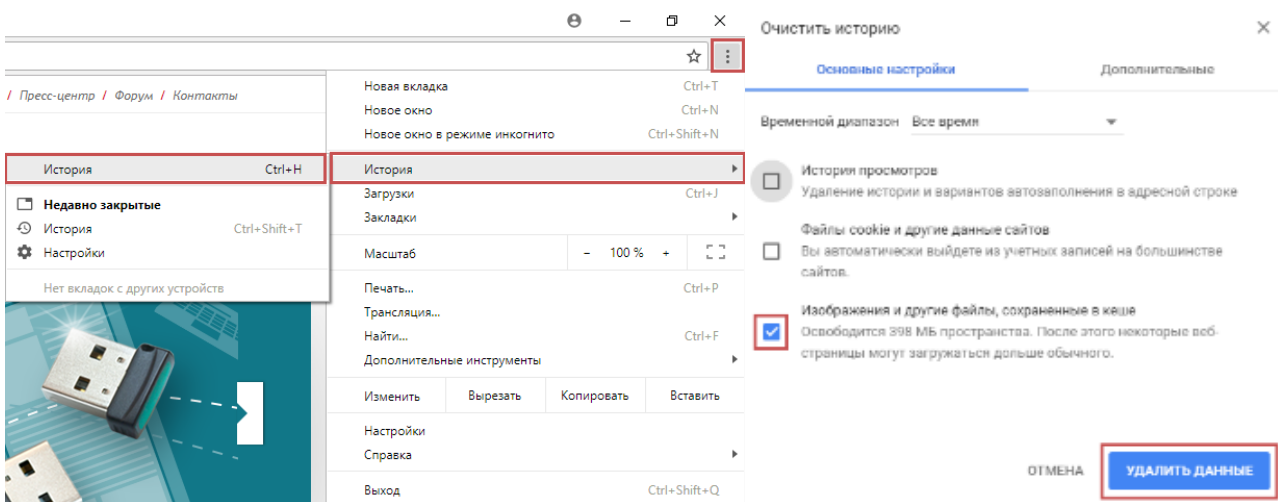
Загрузите последнюю версию Рутокен Плагина с нашего [сайта](#)

Установите Рутокен Плагин

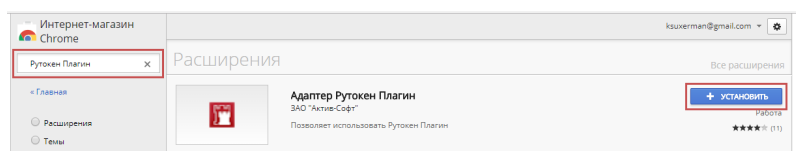
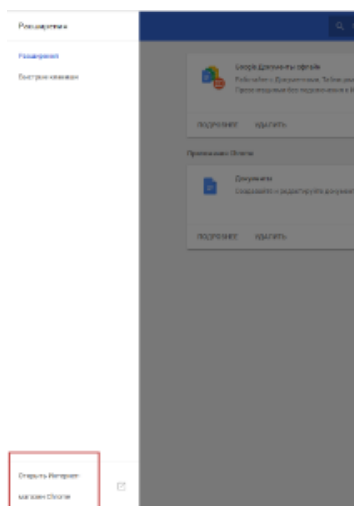
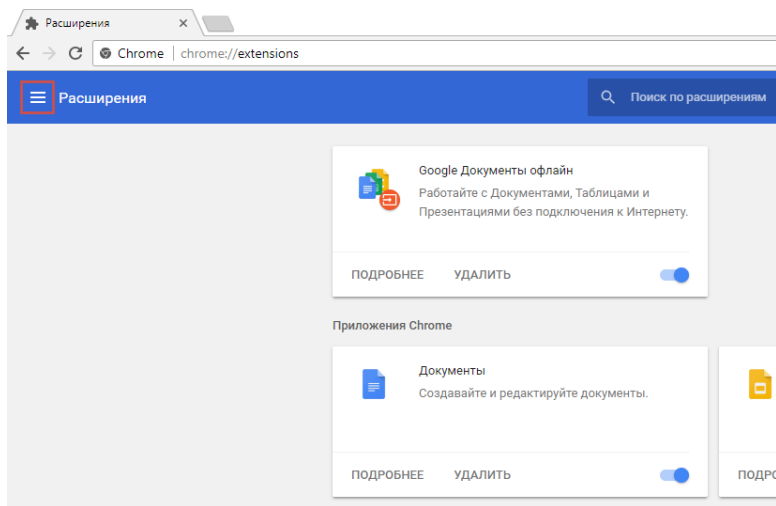
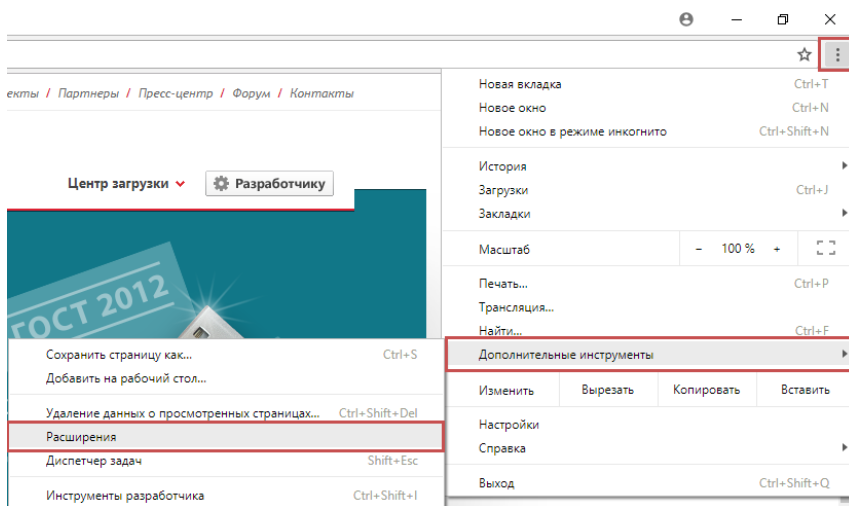


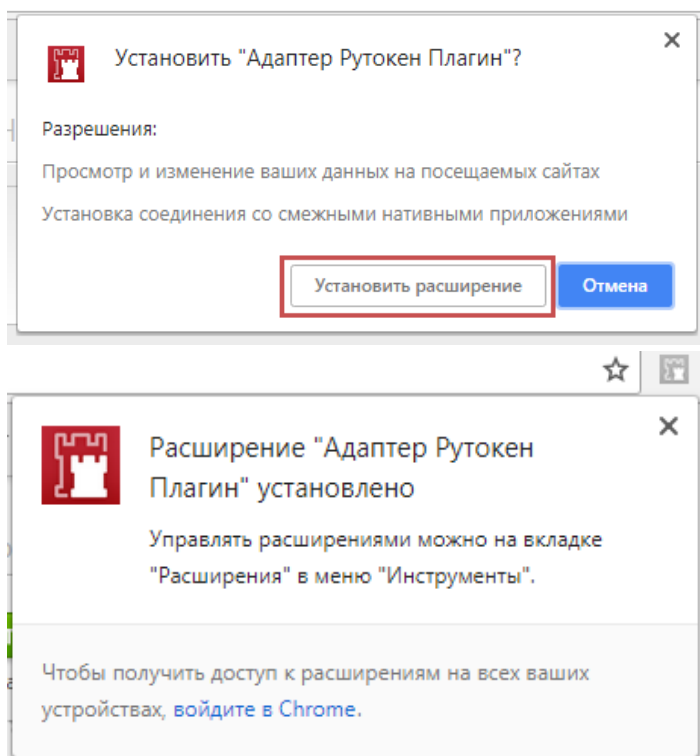


## 2. Удаление кеша веб-страниц



## 3. Установка/переустановка Адаптера Рутокен Плагин





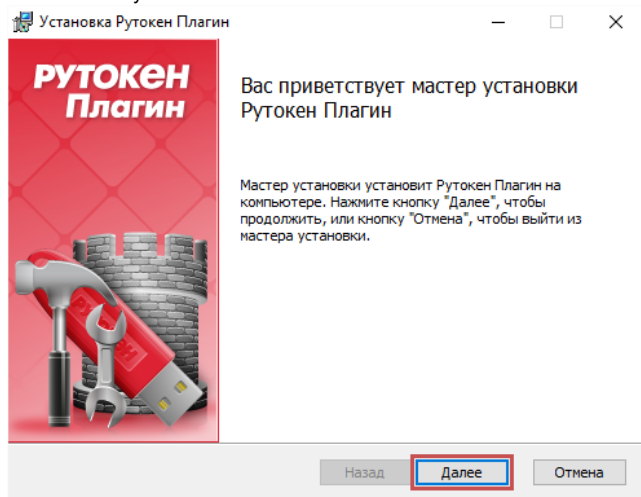
### 3. Проверка работы

Повторите работу с использованием Рутокен Плагина.

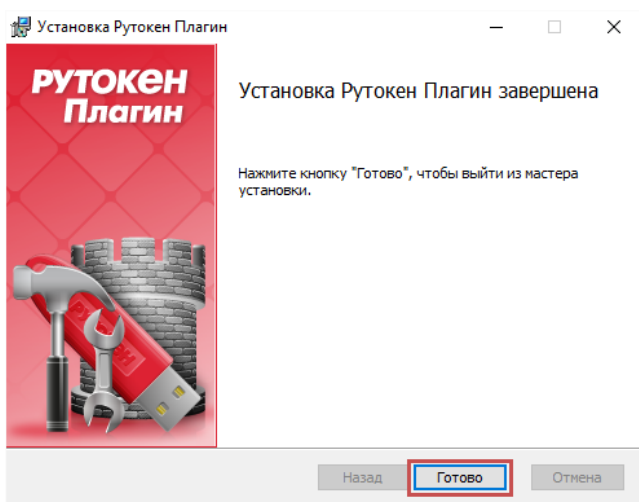
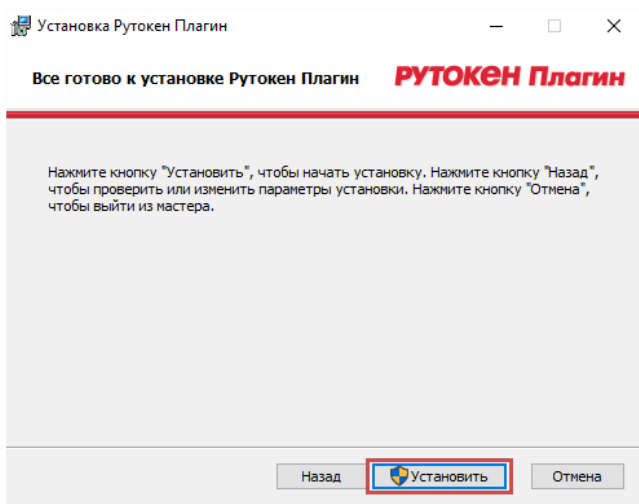
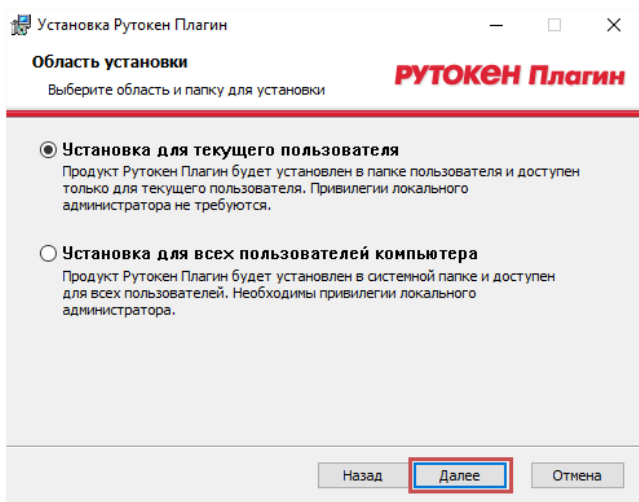
#### 1. Установка/обновление/переустановка Рутокен Плагина

Загрузите последнюю версию Рутокен Плагина с нашего [сайта](#)

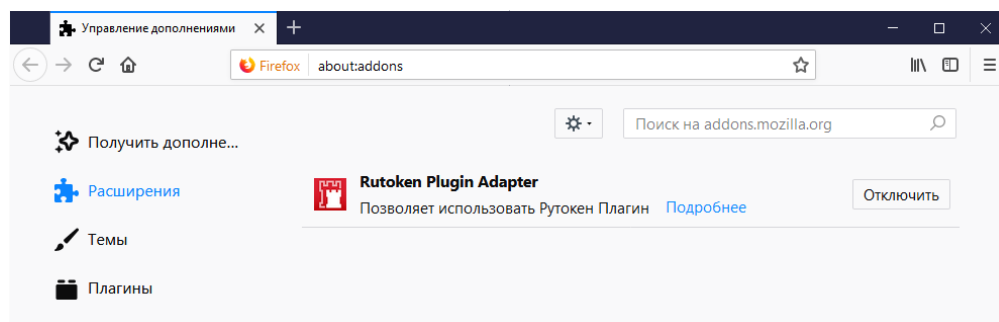
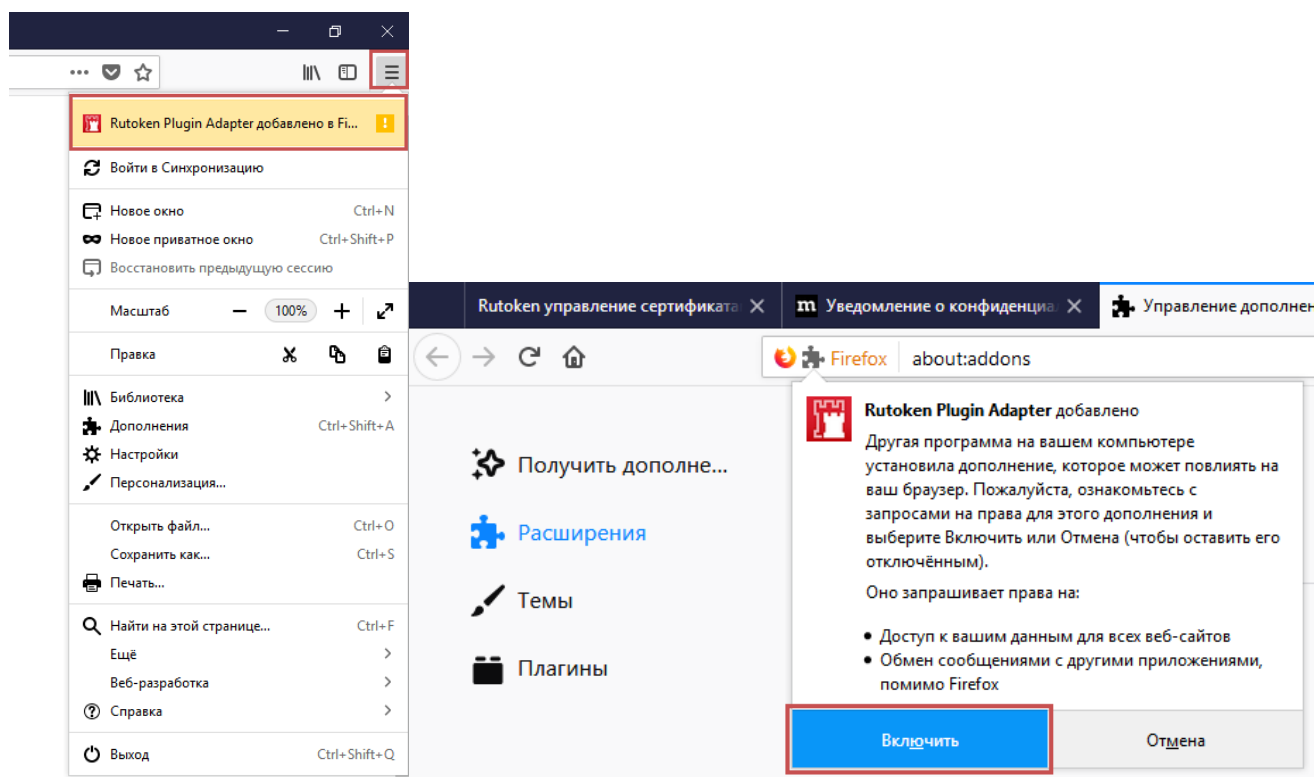
Установите Рутокен Плагин







## 2. Включение Адаптера Рутокен Плагин



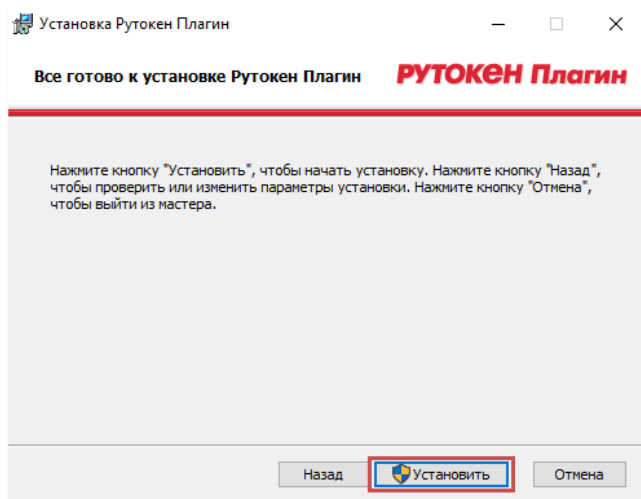
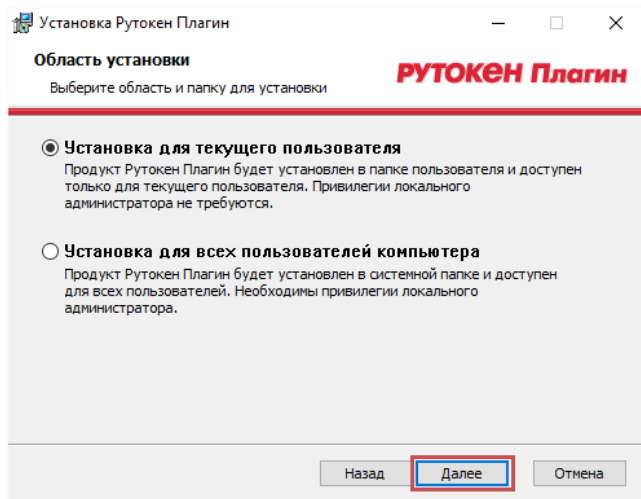
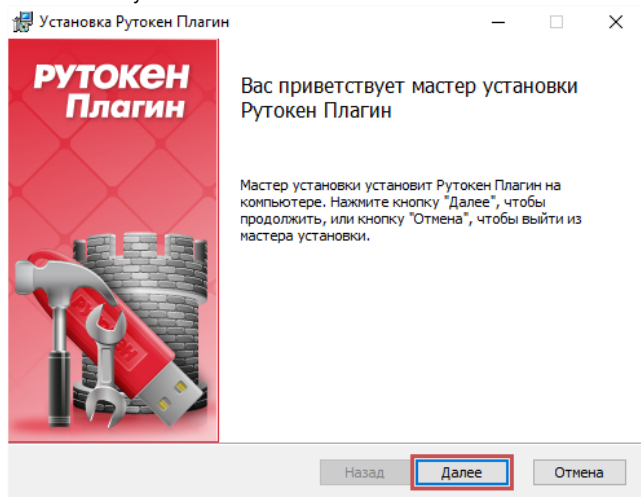
### 3. Проверка работы

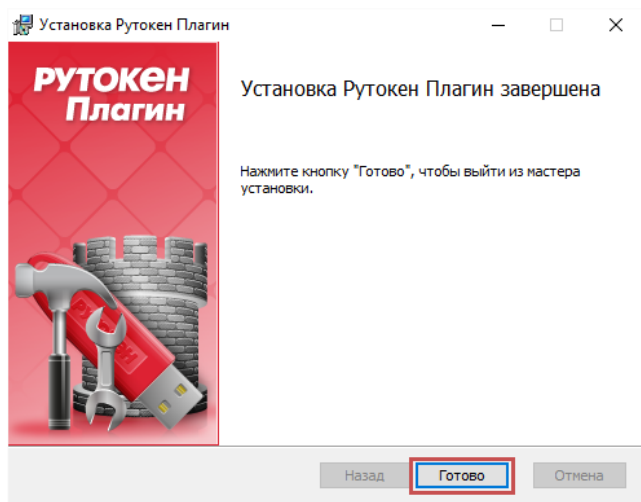
Повторите работу с использованием Рутокен Плагина.

#### 1. Установка/обновление/переустановка Рутокен Плагина

Загрузите последнюю версию Рутокен Плагина с нашего [сайта](#)

## Установите Рутокен Плагин





## 2. Проверка работы

Повторите работу с использованием Рутокен Плагина.