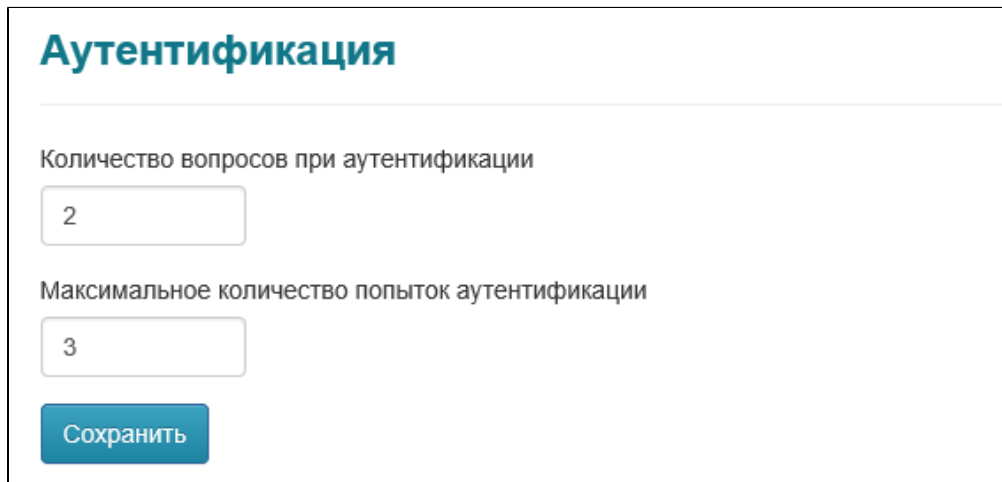


Аутентификация

Аутентификация пользователей осуществляется при разблокировке устройства, выключении устройства без выполнения входа в ОС, при доступе в Сервис самообслуживания (**Self Service**) и Удаленный личный кабинет пользователя (**Remote Self Service**).

На вкладке **Аутентификация** задаются параметры аутентификации пользователей: количество секретных вопросов (значение по умолчанию – 2) и максимальное количество попыток аутентификации по секретным вопросам до блокировки пользователя (значение по умолчанию – 3).



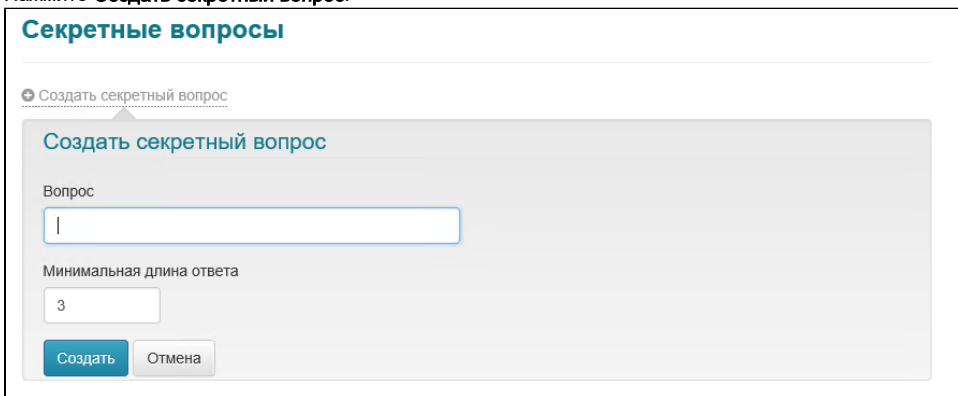
Чтобы изменить эти значения, введите в соответствующие поля необходимые значения и нажмите **Сохранить**.

Вкладка Секретные вопросы


На этой вкладке задаются параметры секретных вопросов: список вопросов и минимальное количество символов для ответа на каждый вопрос.

Чтобы задать секретный вопрос:


1. Нажмите **Создать секретный вопрос**.



2. В поле **Вопрос** введите вопрос.
3. В поле **Минимальная длина ответа** задайте минимальную длину ответа (значение по умолчанию – 3 символа).
4. Нажмите **Создать**. В результате секретный вопрос будет сохранен.

Созданные вопросы в случае необходимости могут быть изменены или удалены. Чтобы изменить вопрос, напротив нужного вопроса нажмите .

Для удаления вопроса нажмите .

 Секретный вопрос может быть удален только в том случае, если его не использует ни один из пользователей системы.