

Поиск устройств

Поиск устройств происходит двумя способами:

- Поиск по подключенному устройству.
- Расширенный поиск по нескольким параметрам.

Способ 1. Поиск по подключенному устройству

Применяется в случае, если устройство физически доступно, но никаких других данных о нём нет (например, сотрудник нашел утерянный USB-токен и передал его администратору).

Перейдите на вкладку **Подключенное устройство**, подключите устройство к компьютеру и нажмите [blocked URL](#).

Тип устройства можно просмотреть наведя указатель мыши на изображение устройства.



Способ 2. Расширенный поиск применяется в случае, если устройство физически недоступно, но известны некоторые его данные (серийный номер или его часть, тип устройства, комментарий, состояние, статус содержимого, имя пользователя, политика, назначенные теги). Поиск осуществляется по одному или нескольким (всем) параметрам.

Чтобы выполнить поиск, укажите известные данные устройства и нажмите [blocked URL](#).

Для фильтрации карт по статусу содержимого требуется настроенный по расписанию запуск службы Card Monitor.


Для вывода списка всех устройств введите символ * в поле **Серийный номер** и выполните поиск.

Для поиска устройства по части серийного номера введите символ * и известную часть номера.

Для просмотра содержимого устройства нажмите . Для просмотра PIN-кода администратора нажмите .

Для изменения комментария или тегов нажмите  в соответствующих полях.

Администраторам Рутокен KeyBox доступен просмотр PIN-кодов всех добавленных в систему устройств. Администраторам отдельных политик доступен просмотр только PIN-кодов устройств, назначенных/выпущенных пользователям этих политик.

Результаты поиска устройств могут быть сохранены в виде файла. Для создания файла с результатами поиска нажмите  и выберите формат (PDF или CSV). Сохраните полученный файл.